



Hur redigerar jag innehållet i en kurs?


1. **Logga in** i Torus med ditt **Authoring-konto**.

nd or type unknown


2. **Navigera** till den kurs du vill redigera.

nd or type unknown


3. **Välj** den modul som du vill arbeta med.

nd or type unknown

4. **Klicka** på "**Edit page**" för att öppna redigeringsläget.

nd or type unknown

5. **Börja redigera** innehållet efter behov – ändringarna sparas automatiskt medan du arbetar.

nd or type unknown

Revision #2

Created 5 July 2024 10:21:48 by Admin

Updated 30 September 2024 10:31:35 by Admin